




# Õppeainete planeerimine - lisamine/eemaldamine ja registreerumine - Planning of courses - adding, cancelling and registration

## Planeerimine - lisamine, eemaldamine, registreerimine


 Õppeaine planeerijasse lisamise eelduseks on see, et ainele on tehtud sobivaks õppeaastaks ja semestriks versioon, mis on registreerimiseks avatud.


 Õppeainete lisamine planeerijasse ei asenda registreerumist ning ei anna selleks mingeid eeliseid.




- Juhendis kirjeldatakse õppeainete lisamist planeerijasse registreeringute lehel.
- Nupp [õppeaine versiooni planeerijasse lisamiseks](#) asub ka õppeaine versiooni andmetes.

## Planning of courses - adding, cancelling and registration

 A precondition for adding a syllabus to planner is that a syllabus has been made for the course for the appropriate academic year and semester, and it is open for registration.

 Adding of courses to the planner does not replace registration and does not give any advantages for it.



- The guide describes how to add subjects to the planner on the registration page.
- The button for adding [the course syllabus to the planner](#) is also located in the course syllabus data.

## Semestri valimine

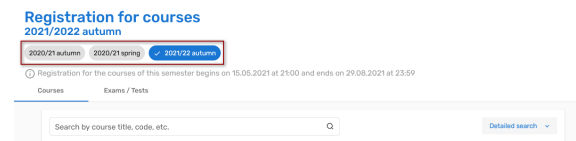
Esmalt veenduge, et valitud oleks see semester, mille õppeaine versioone soovite planeerijasse lisada. Vaikimisi valitud semestrit saate muuta **Õppeainetele registreerumine** pealkirja all sobiva semestri nupule vajutades (vt joonis).



## Õppeaine lisamine planeerijasse

## Choosing a semester

First, make sure that the semester whose course syllabi you want to add to the planner is selected. You can change the default semester by clicking on the button for the appropriate semester under the heading **Registration for courses** (see figure).



## Adding a course to planner

Kui soovite õppeainesse registreerumise osas otsustada hiljem, võib lisada õppeained **Planeeritud ainete** hulka. Selleks täitke otsingutulemuse ees märkeruut ning vajutada nupule **Lisa planeerijasse** (vt joonis).

Ained lisatakse **Planeeritud ainete** plokki (vt joonis).

Õppeaine reale vajutades on võimalik liikuda õppeaine versiooni andmete ning aine üldandmete vaadetesse.

## Registreerumine

Planeeritud ainete hulgast ainetesse registreerumiseks täitke vastavas plokis soovitud aine ees märkeruut ning vajutage nupule **Registreeru õppeainetele**. Ained liigutatakse **Registreeritud ainete** plokki.

## Eemaldamine

Planeeritud aine eemaldamiseks täitke planeeritud ainete plokis soovitud aine ees märkeruut ning vajutage nupule **Eemalda valitud** (vt joonis).

If you wish to decide on registration for courses later, you can add courses among **Planned courses**. Fill the checkboxes in front of the courses displayed in search results, and click the button **Add to planner** (see Figure).

The courses are added to the **Planned courses** block (see Figure).

By clicking on the course line, you can move to syllabus information and general information on the course.

## Registration for the course

For registration for the planned courses, fill the checkbox in front of the course and click the button **Register for courses** (see Figure). Courses are moved to the **Registered courses** block.

## Cancelling a planned course

To cancel a planned course, fill the checkbox in front of the course in the planned courses block and click the button **Cancel selected** (see Figure).

Planeeritud ained

Kokku: 16 EAP

Otsi nime, koodi vms järgi

<input checked="" type="checkbox"/>	Kood	Nimetus	Info	Muut	Tolmuised	Vastutaja(j) õppejõud	Reg. liikud
<input checked="" type="checkbox"/>	SHZU.05.002	Infoallikad ja infootsing	95 EAP 82	6 EAP	R	Avo Trumm	0 / 80

Eemalda valitud

Registreeru õppeainetesse

Planned courses

AE: 16 ECTS

Search by course title, code, etc.

<input checked="" type="checkbox"/>	Code	Title	Info	Volume	Event	Lecturer(s) in charge	Reg. Persons
<input checked="" type="checkbox"/>	SHZU.05.002	Information Sources and Retrieval	BLOCK MODE, EST 82	6 ECTS	Fr	Avo Trumm	0 / 80

Cancel selected

Register for courses

## SEOTUD TEEMAD

- [Õppeaine versiooni lisamine planeerijasse](#)
- [Planeerija kalender](#)
- [Õppeainetesse registreerumine](#)

## RELATED TOPICS

- [Adding syllabus to planner](#)
- [Planner calendar](#)
- [Registration for courses](#)