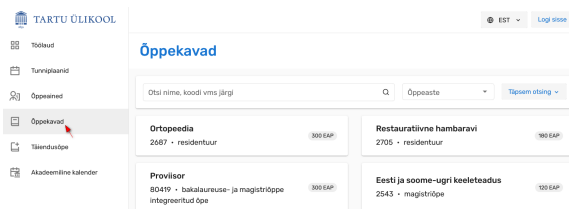
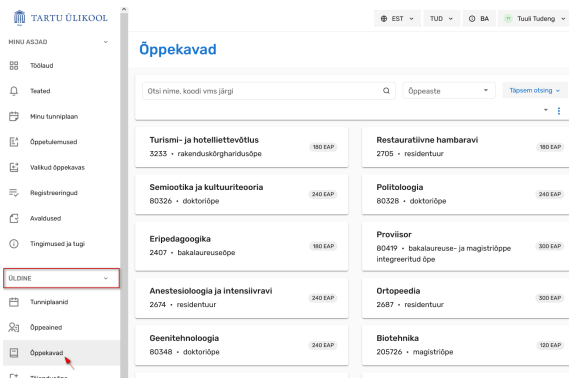


Õppekava otsing - Search for curricula

Õppekavade otsingu andmetesse liikumiseks vajutage menüü lingile **Õppekavad** (vt joonis).



Kui olete ÕISi sisse logitud, leiате **Õppekavad** menüü alapealkirja **Üldine** alt (vt joonis).

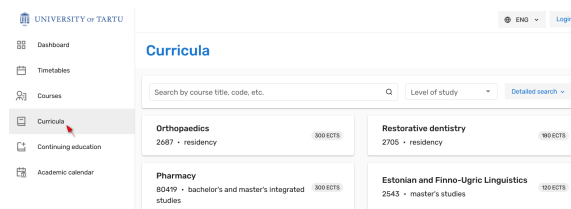


- Lihtotsing
- Täpsem otsing
- Otsingu tulemus

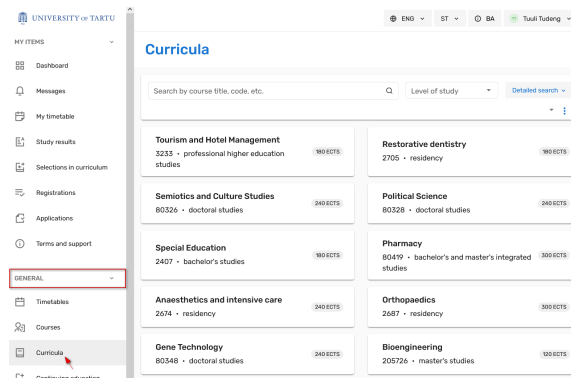
Lihtotsing

Sisestage otsingukasti (joonisel p 1) otsitava õppekava nimetuse või koodi osa. Otsingutulemuste kuvamiseks viige kursor otsingukasti ja vajutage klaviatuurile *Enter* (nutiseadmes luubi kujutisega) klahvile. Soovi korral täpsustage ka õppeaste (joonisel p 2), mille õppekavasid soovite leida.

To access the curriculum search data, click on the **Curricula** link in the menu (see figure).



If you are logged in to SIS, you will find the **Curricula** link under the subtitle **General** in the menu.



- Basic search
- Detailed search
- Search results

Basic search

Enter the part of the name or code of the curriculum you are looking for in the search box (Figure 1). To display search results, move the cursor to the search box and click Enter (with a magnifying glass on the smart device) on the keyboard. If desired, also specify the level of study (Figure 2) for which you want to find curricula.

Võimalik on otsida ka doktoriprogrammis oleva eriala koodi osa järgi. Tulemusena kuvatakse otsingutulemuseks doktoriprogramm, mis sisaldab selle koodiga eriala. Seejärel saab vaadata selle programmi sees juba eriala teavet.

Õppekavad

Täpsem otsing

Täpsemat otsingut kasutatakse kõigi mingile kindlale tunnusele vastavate õppekavade andmete leidmiseks.

Täpsema otsingu vormi avamiseks vajutage õppekavade esilehel nupule **Täpsem otsing** (vt joonis).

Õppekavad

Avaneb otsingutingimuste täpsustamise vorm (vt joonis).

Õppekavad

Otsingu teostamiseks täitke need väljad, mille alusel soovite õppekavu leida ja vajutage nupule **Otsi**.

Õppekavu on võimalik otsida

- nimetuse osa
- õppekava koodi osa
- õppekava (koordineeriva) valdkonna
- struktuuriüksuse
- õppeastme
- õppevaldkonna
- õppevormi
- oleku
- õppekeele
- kinnitatud olekus aasta õppekava versiooni järgi.

It is also possible to search by the part of the code of the speciality in the doctoral programme. As a result, the doctoral programme containing a speciality with this code will be displayed. Then you can view the info of the speciality already within this programme.

Curricula

Detailed search

Detailed search is used to find data for all curricula that match a particular attribute.

To open the detailed search form, click the **Detailed search** button on the front page of the curricula (see figure).

Curricula

The form for specifying search criteria opens (see figure).

Curricula

To perform a search, fill in the fields according to which you want to find curricula and click **Search**.

Curricula can be searched by

- part of the name
- part of the curriculum code
- curriculum (coordinating) faculty
- structural unit
- level of study
- broad field of study
- form of study
- state
- language of instruction
- specific confirmed version of the curriculum.

Samuti on võimalik otsida

- struktuuriüksuste vahelisi õppekavasid, st õppekavasid, millel on mitu haldajat
- ühisõppekavasid
- suletud olekus õppekavasid
- õppekavu nende eelmiste nimetuste järgi.



Otsingutingimusi võite omavahel kombineerida. Meeles tuleb pidada seda, et iga lisatud tingimus kitsendab otsingutulemuste hulka. Otsingutulemused vastavad kõigile seatud tingimustele.

It is also possible to search curricula

- shared between faculties ie curricula with several managers
- joint curricula with other Estonian higher education institutions
- closed curricula
- curricula by their previous names.



You can combine search criteria. Keep in mind that each added condition narrows the number of search results. The search results meet all the set criteria.

Otsingu tulemus

Kui otsing oli edukas, kuvatakse otsingutulemuste nimekiri. Nimekirja kuvatakse iga otsingutingimustele vastava õppekava kohta järgmised tunnused

- õppekava nimetus
 - õppekava kood
 - õppeaste
 - õppekava maht.
-
- Viimati sooritatud otsingute nimekirja vaatamiseks vajutage noolele (joonisel p 1).
 - Algväärtuste taastamiseks vajutage värskendamise ikoonile (joonisel p 2).
 - Kõigi filtrite eemaldamiseks vajutage kolmikpunktmenüü ikoonile (joonisel p 3).

Õppekavad

Nimekirjas õppekava kaardile vajutades avatakse õppekava üldandmed.

Search results

If the search was successful, a list of search results is displayed. The following attributes are displayed for each curriculum that matches the search criteria

- name of the curriculum
 - code of the curriculum
 - level of study
 - curriculum volume.
-
- Click the arrow to see a list of recent searches (Figure 1).
 - To restore the default values, click the refresh icon (Figure 2).
 - To remove all filters, click the three-point menu icon (Figure 3).

Curricula

Clicking on the curriculum card opens the general data of the curriculum.