

Tunniplaani otsing - Timetable search

! Pane tähele!

Alates 2023. aasta 20. veebruarist kasutavad kõik õppejõud oma tööks ÕIS2. [Vaata olemasolevate ja lisanduvate funktsioonide loetelu.](#)

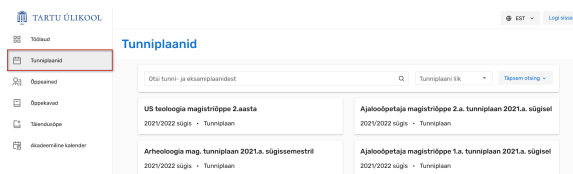
ÕIS2 kasutamisel on sulle abiks ka ÕISi kasutajatugi (portaal <https://it.ut.ee/>, ois.tugi@ut.ee, 737 6615).

! Attention!

From 20 February 2023, all teaching staff will use SIS2. Have a look at the [overview of all the functions created for teaching staff member](#).

You can also get advice on using SIS2 from SIS user support (request portal <https://it.ut.ee/>, s.tugi@ut.ee, 737 6615).

Tunniplaani otsimiseks vajutage menüü lingile **Tunniplaaniid** (vt joonis). ÕISi logitud kasutajal asub **Tunniplaaniid** link menüü punkti **Üldine** all.

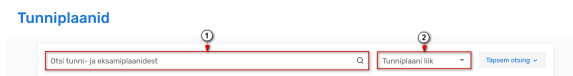


- Lihtotsing
- Täpsem otsing
- Otsingu tulemus

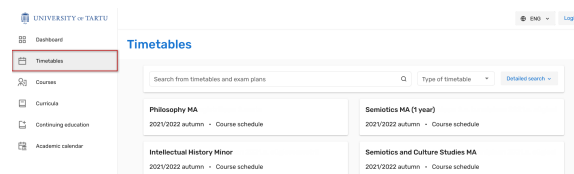
Lihtotsing

Sisestage **Tunniplaaniid** esilehel otsingu väljale otsitava tunniplaani nimetuse osa (joonisel p 1). Soovi korral saate täpsustada, kas otsite tunniplaani või eksamiplaani (joonisel p 2).

Otsingutulemuste kuvamiseks viige kursor otsingukasti ja vajutage klaviatuuril **Enter** või nutiseadmes luubi kujutisega klahvile/nupule.



To search for a timetable, click **Timetables** (see figure) in the SIS menu. The user logged in to the SIS can find the **Timetables** link under the **General** menu item.



- Simple search
- Detailed search
- Search results

Simple search

Enter part of the title of the timetable you are searching for into the search field on the **Timetables** starting page (Figure p 1). If you wish, you can specify whether you are looking for a course schedule or an exam schedule (Figure p 2).

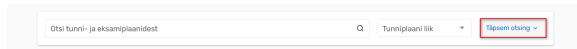
To display the search results, move the cursor into the search box and press **Enter** on the keyboard or the magnifier key/button on your smart device.



Täpsem otsing

Täpsema otsingu akna avamiseks vajutage tunniplaani esilehel nupule **Täpsem otsing** (vt joonis).

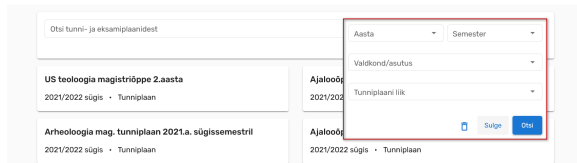
Tunniplaanid



Search bar with a dropdown menu showing 'Täpsem otsing' selected. The search bar also contains the text 'Otsi tunni- ja eksamiplaanidest' and a search icon.

Täpsema otsinguga on võimalik otsida mingi kindla õppeaasta, semestri ja või struktuuriüksuse tunniplaane. Samuti saate täpsustada, kas otsite ainult tunniplaane või eksamiplaane (vt joonis). Otsingu teostamiseks tehke valikud ja vajutage nupule **Otsi**.

Tunniplaanid



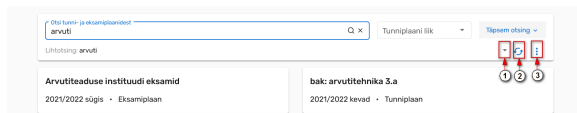
Search filters for 'Täpsem otsing'. The filters include: 'Aasta' (Year), 'Semester', 'Valikond/osalus' (Selection/Participation), 'Tunniplaani liik' (Type of timetable), and 'Ajaloole' (History). The 'Otsi' button is highlighted.

Otsingu tulemus

Kuvatakse kõik otsingutingimustele vastavad käesoleva õppeaasta tunniplaanid.

- Viimati sooritatud otsingute nimekirja vaatamiseks vajutage noolele (joonisel p 1).
- Algväärtuste taastamiseks vajutage värskendamise ikoonile (joonisel p 2).
- Kõigi filtrite eemaldamiseks vajutage kolmikpunktmenüü ikoonile (joonisel p 3).

Tunniplaanid

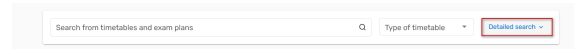


Search results for 'Täpsem otsing'. The results show a list of timetables and exam plans. The search bar contains the text 'Otsi tunni- ja eksamiplaanidest' and a search icon. The results are displayed in a table with columns for 'Arvutiteaduse instituudi eksamid' and 'bak: arvutitehnika 3.a'.

Detailed search

To open the detailed search window, click the **Detailed search** button on the Timetables starting page (see Figure).

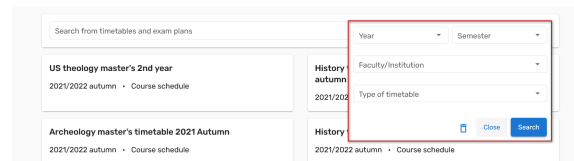
Timetables



Search bar with a dropdown menu showing 'Detailed search' selected. The search bar also contains the text 'Search from timetables and exam plans' and a search icon.

With detailed search, it is possible to search for timetables for a specific academic year, semester and / or structural unit. You can also specify whether you are only looking for course schedules or exam schedules (see figure). To perform a search, make your selections and click **Search**.

Timetables



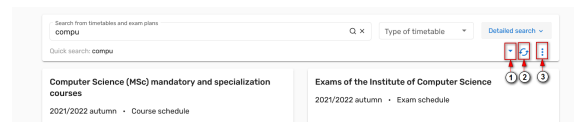
Search filters for 'Detailed search'. The filters include: 'Year', 'Semester', 'Faculty/Institution', and 'Type of timetable'. The 'Search' button is highlighted.

Search results

All timetables for the current academic year that match the search criteria are displayed.

- Click the arrow to see a list of recent searches (Figure 1).
- To restore the default values, click the refresh icon (Figure 2).
- To remove all filters, click the three-point menu icon (Figure 3).

Timetables



Search results for 'Detailed search'. The results show a list of timetables and exam plans. The search bar contains the text 'Search from timetables and exam plans' and a search icon. The results are displayed in a table with columns for 'Computer Science (MSc) mandatory and specialization courses' and 'Exams of the Institute of Computer Science'.