

# Õppeaine versiooni lisamine planeerijasse - Adding course version to planner

**i** Kui teil on aktiivne õppekoht, kuvatakse teile õppeaine versiooni **Registreerumise info** plokki nupud õppeaine versiooni [planeerijasse](#) lisamiseks ja planeerija vaatamiseks.

- i**
- Nupud kuvatakse ainult hetkel kehtiva ja järgmise semestri õppeaine versiooni andmetesse.
  - Nupud kuvatakse ainult siis, kui õppeaine versioon on registreerimiseks avatud.

**i** If you have an active student place, the buttons to add the syllabus to [planner](#) and view the planner will be shown in the syllabus **Registration info** block.

- i**
- The buttons are displayed only in the current and next semester syllabus.
  - The buttons are displayed only if the syllabus is open for registration.

Õppeaine versiooni lisamiseks planeerijasse vajutage nupule **Lisa planeerijasse** (vt joonis).

**Registreerumise info**

Registreerumise algus  
**15.12.2020**

Registreerumise lõpp  
**07.02.2021**

Esimese semestri üliõpilaste õppeainetele registreerumise tähtaeg  
**07.02.2021**

Registreerumise lõpp külalistele  
**22.02.2021**

Registreeringu tühistamise lõpp  
**01.03.2021**

Kas registreerimise järjekord lubatud?  
**Ei**

Registreerunute arv  
**0**

Osalejate piirav  
**20**

Osalejate minimumarv  
**8**

[Planeerija](#) [Lisa planeerijasse](#)

Planeerija vaatamiseks vajutage nupule **Planeerija**.

Kui õppeaine versiooni lisamine planeerijasse õnnestus, näidatakse teadet **Õppeaine lisati planeerijasse** (vt joonis).

To add a syllabus to the planner, click **Add to planner** (see figure).

**Registration info**

Registration begins  
**15.12.2020**

Registration deadline  
**07.02.2021**

Course registration deadline for first semester students  
**07.02.2021**

Registration deadline for visiting students  
**22.02.2021**

Cancellation deadline  
**01.03.2021**

Can registered persons be put on a waiting list?  
**No**

Registered students  
**0**

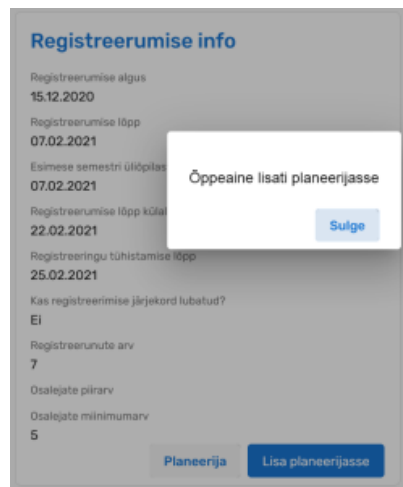
Maximum number of participants  
**20**

Minimum number of participants  
**8**

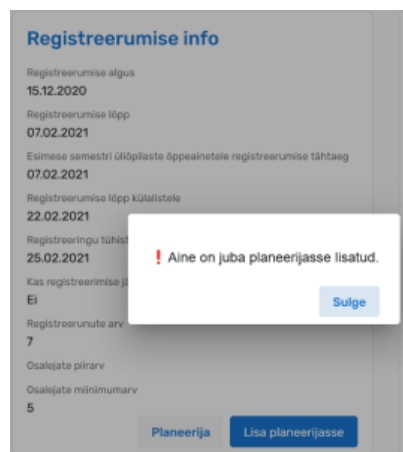
[Planner](#) [Add to planner](#)

To view planner, click **Planner**.

If the syllabus was successfully added to the planner, the message **Course was added to planner** is displayed (see figure).

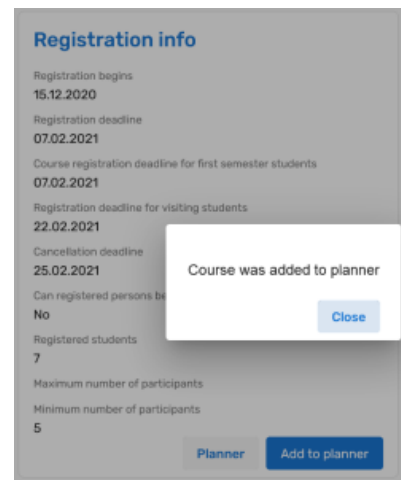


Kui õppeaine versiooni lisamine planeerijasse ei ole võimalik (näiteks [registreerimispiirangute tõttu](#)), näidatakse teadet ebaõnnestumise põhjuse kohta (vt joonis).

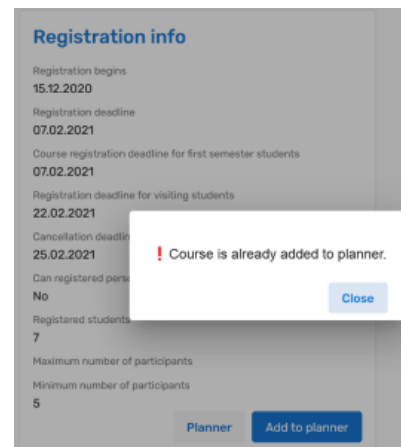


## SEOTUD TEEMAD

- [Õppeainete planeerimine](#)
- [Planeerija kalender](#)



If it is not possible to add the syllabus to the planner (for example [due to restrictions on registration](#)), a message on the reason for failure will be displayed (see figure).



## RELATED TOPICS

- [Planning of courses](#)
- [Planner calendar](#)